



Slik bytter du
drivstoffilter på en **Ford**
Mondeo BWY –
veiledning

VIDEOVEILEDNING


**i Viktig!**

Denne fremgangsmåten for bytte kan brukes for:

FORD MONDEO III sedan (B4Y) 1.8 16V, FORD MONDEO III sedan (B4Y) 2.0 16V, FORD MONDEO III sedan (B4Y) 2.5 V6 24V, FORD MONDEO III (B5Y) 1.8 16V, FORD MONDEO III Stasjonsvogn (BWY) 1.8 16V, FORD MONDEO III (B5Y) 2.0 16V, FORD MONDEO III Stasjonsvogn (BWY) 2.0 16V, FORD MONDEO III (B5Y) 2.5 V6 24V, FORD MONDEO III Stasjonsvogn (BWY) 2.5 V6 24V, FORD MONDEO III (B5Y) ST220, FORD MONDEO III sedan (B4Y) ST220, FORD MONDEO III Stasjonsvogn (BWY) ST220, FORD MONDEO III (B5Y) 1.8 SCi, FORD MONDEO III Stasjonsvogn (BWY) 1.8 SCi, FORD MONDEO III sedan (B4Y) 1.8 SCi, (+ 10)

Trinnene kan variere litt, avhengig av designet på bilen.

**UTSKIFTING: DRIVSTOFFILTER – FORD MONDEO BWY.
VERKTØYET DU KAN TRENGE:**



- Rengjøringsbørste av nylon
- Universal rengjøringspray
- Pipenøkkelinnsats # 8
- Skrallenøkkel
- Momentnøkkel
- Flat Skrutrekker
- Rundtang
- Tang for drivstoffslange
- Væskebeholder

KJØP VERKTØY

Utskifting: drivstoffilter – Ford Mondeo BWY. AUTODOC anbefaler:

- Sørg for tilstrekkelig ventilasjon av arbeidsplassen. Drivstoffdamp er giftig.
- Alt arbeid bør utføres med motoren av.

UTSKIFTING: DRIVSTOFFILTER – FORD MONDEO BWY. BRUK FØLGENDE FREMGANGSMÅTE:

1

Løft bilen med en jekk eller plasser den over en smøregrav.




2

Rengjør festene til tilførselsrørene for drivstoff. Bruk en rengjøringsbørste av nylon. Bruk universal rengjøringspray.



3

Klargjør en beholder for væsker.



4 Trykk på klemmene og løsne drivstoffledningene fra oljefilterhuset. Bruk en rundtang. Bruk en flat skrutrekker.



Utskiifting: drivstoffilter – Ford Mondeo BWY. Tips:

- Vær forsiktig! Det kan lekke drivstoff fra filterhuset og slangene.

5 Skru ut drivstoffilter-brakettens festebolter. Bruk en pipenøkkelinnsats #8. Bruk en skrallenøkkel.



6 Ta ut drivstoffilteret sammen med festet.



7

Skru løs braketten til drivstoffilteret. Bruk en pipenøkkelinnsats #8. Bruk en skrallenøkkel.



8

Ta ut drivstoffilteret.



9

Sett inn et nytt drivstoffilter.



AUTODOC anbefaler:

- Se til at drivstoffilteret er riktig posisjonert. Ta i betraktning merket for drivstoffets retning.
- Pass på at ikke støv og smuss trenger seg inn i filterhuset til drivstoffilteret under montering.
- Ford Mondeo BWY – det er viktig å bare bruke filter med god kvalitet.

10 Skru inn festebakketten til drivstoffilteret. Bruk en pipenøkkelinnsats #8. Bruk en skrallenøkkel.



11 Installer det nye drivstoffilteret sammen med festet.



12 Skru fast festeskruene til drivstoffilter-braketten. Bruk en pipenøkkelinnsats #8. Bruk en momentnøkkel. Stram den til 9 Nm dreiemoment.



13 Koble drivstoffslangene til drivstoffilteret og lås festeklemmene.



14 Ta vekk beholderen med væske som står under drivstoffilteret.

15 Senk bilen.

Utskifting: drivstoffilter – Ford Mondeo BWY. AUTODOCs eksperter anbefaler:

- Før du begynner å kjøre, slå av og på tenningen flere ganger. Dette bør gjøres for å aktivere drivstoffpumpen, slik at den pumper drivstoff gjennom drivstoffsystemet.

16 Kjør motoren i noen minutter. Dette er nødvendig for å påse at komponentene fungerer korrekt.



17 Slå av motoren.

Utskifting: drivstoffilter – Ford Mondeo BWY. Tips fra AUTODOC:

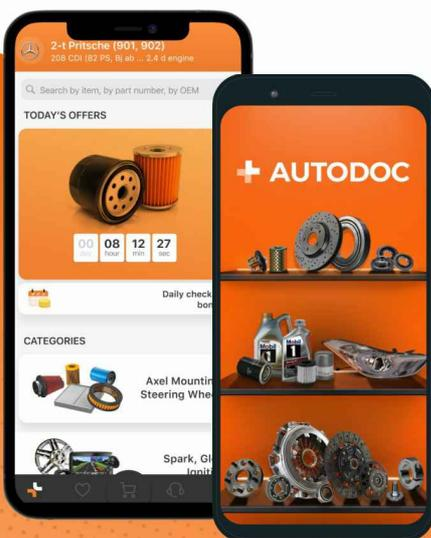
- For å beskytte miljøet mot forurensning, vær sikker på å kvitt deg med bruktefilter på spesialavfall stasjon.

GODT GJORT! 

SE FLERE VEILEDNINGER

AUTODOC – TOPP KVALITET OG RIMELIGE BILDELER PÅ NETTET

AUTODOC-APPEN: SIKRE DEG GODE TILBUD I DEN PRAKTISKE
APPEN VÅR



The image shows two smartphones displaying the Autodoc app interface. The left phone shows a search bar, a 'TODAY'S OFFERS' section with a tire and filter, a 'Daily check' section, and a 'CATEGORIES' section with items like 'Axel Mounting Steering Whe' and 'Spark, Gl Ignit'. The right phone shows the Autodoc logo and a collection of car parts.

+ AUTODOC

GET IT ON
Google Play

Download on the
App Store

Download

ET STORT UTVALG AV RESERVEDELER TIL BILEN DIN

KJØP RESERVEDELER FOR FORD

DRIVSTOFFILTER: ET STORT UTVALG

VELG BILDELER FOR FORD MONDEO BWY

DRIVSTOFFILTER FOR FORD: KJØP NÅ

**DRIVSTOFFILTER FOR FORD MONDEO BWY: DE BESTE
TILBUDENE OG SALGENE**

ANSVARFRASKRIVELSE:

Dokumentet inneholder kun generelle anbefalinger som kan være til hjelp ved reparasjoner eller utskiftninger. AUTODOC er ikke ansvarlig for tap, personskader, skader på eiendom som oppstår under reparasjonen eller utskiftningen på grunn av feilaktig bruk eller feiltolkning av de opplysningene som er stilt til rådighet.

AUTODOC er ikke ansvarlig for noen mulige feil og usikkerheter i denne veiledningen. Opplysningene er kun stilt til rådighet som informasjon og kan ikke erstatte veiledninger fra en spesialist.

AUTODOC er ikke ansvarlig for feil eller farlig bruk av apparater, verktøy eller bildeler. AUTODOC anbefaler sterkt å være forsiktig og følge sikkerhetsreglene ved gjennomføring av reparasjon eller utskiftning. Husk: Bruk av bildeler av mindreverdige kvalitet garanterer ikke at du oppnår riktig nivå av trafiksikkerhet.

© Copyright 2023 – Alt innhold, særlig tekster, fotografier og grafikker er beskyttet av opphavsrett. Alle rettigheter, inkludert mangfoldiggjørelse, kunngjøring, bearbeiding og oversettelse forbeholdes AUTODOC SE.